_LV_9_direkt_Unternehmen

Status

	Wert 2005	Trend	Veränd	Rang
gebuchte Bruttobeiträge in T€:	3.194.721	9%	12%	**13**
Kapitalanlagen (incl. FLV) in T€:	22.149.606	7%	8%	**16**
Zahlungen in T€:	1.669.923	16%	22%	**19**
Eigenkapital in T€:	531.908	6%	7%	**12**
davon Gewinnrücklagen	13,1%	38%	22%	**65**
Bilanzsumme in T€:	23.236.574	7%	6%	**17**

	2003	2004	2005
Quote stiller Reserven:	1,9%	4,1%	3,2%
vermiedene Abschreibungen	1,2%	0,3%	0,0%
techn. Ergebnisquote:	4,4%	3,5%	3,4%
normale Ergebnisquote:	3,3%	2,4%	2,6%
Ergebnis nach Steuern:	0,8%	0,9%	1,4%
ROE:	4,3%	5,4%	8,6%

Struktur der Kapitalanlagen:

	Renditen: 2003	2004	2005	Bewegungen	Abschreibungen: 2003	2004	2005
Grund	6,2%	7,2%	6,6%	50%	3,0%	3,9%	3,8%
Beteiligungen	1,6%	1,2%	1,5%	56%	1,8%	2,4%	3,0%
WP nicht festverzinslich				38%	3,2%	2,2%	0,5%
WP festverzinslich	3,4%	2,9%	4,8%	145%	3,0%	1,2%	0,7%
Hypotheken				23%	0,0%	0,1%	0,1%
Schuldscheine				32%	0,0%	0,0%	0,0%
laufende Verzinsung	5,0%	4,8%	4,6%	gesamt:	1,1%	0,6%	0,3%
				Zuschreibungen:	0,2%	0,1%	0,4%
Nettoverzinsung	4,8%	4,7%	**5,2%**	Anteil Ertrag aus Abgang:	16%	14%	10%

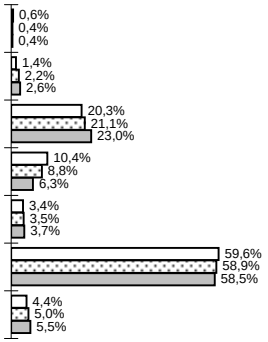

	Rang	wirtschaftlich
Nettoverzinsung	**42**	5,0%

Struktur des Bestandes gemessen an der Versicherungssumme

	Anzahl	Veränderung (Anzahl)	mittlere Summe	Veränderung	Storno	Tod, BU	Ablauf
					gemessen am lfd. Beitrag		
Kapital	2.052.762	0,5%	13.952 €	-2,3%	3,1%	0,72%	4,67%
Risiko	1.650.142	8,1%	90.072 €	1,7%	4,1%	0,14%	1,80%
Renten	421.007	4,8%	21.917 €	5,0%	3,6%	0,14%	1,70%
Sonstige	181.229	40,2%	19.635 €	-6,2%	5,2%	0,13%	1,48%
Kollektiv	233.421	-1,4%	30.064 €	2,5%	1,7%	2,9%	1,8%
Unfall_Z	478.123	-3,5%	31.988 €	5,5%	-32%	-70%	-36%
Berufsunfähigkeit_Z	374.571	3,1%	119.259 €	2,2%			
Risiko und Zeitrenten_Z	172.737	-9,1%	8.571 €	15,8%			
Sonstige_Z	32.157	78,3%	31.122 €	3,9%			
Aktive Rückversicherung							

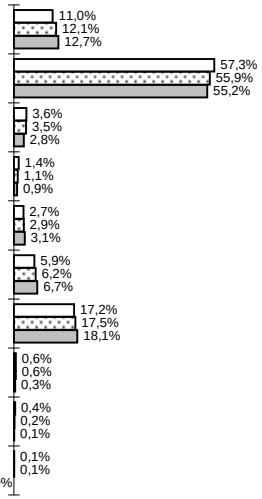

gesamt:

3,0%	0,41%	3,09%
-19%	-5%	-33%

	Wert	Trend	Veränd	Rang
Anteil FLV an den gesamten KA	2,7%	44%	44%	**35**
Effizienz:				
Kostenquote	8%	-3%	-19%	**93**
AbschlußK / NeubeitragsSumme	2,9%	-5%	20%	**100**
Vergütung des Aufsichtsrat	0,13		-6%	**77**

	Wert	Trend	Veränd	Rang
Anz. Hauptgeschäft in T:	4.539	6%	5%	**13**
Zusatzquote, Anzahl:	23%	-2%	-5%	**69**
Eigenmittelquote	187%	17%	2%	**76**
Quote freier Rfb	5,1%	15%	26%	**27**
RfB-Zuführungsquote	3,8%	26%	58%	**16**
Ausschüttungsquote	93%	0%	0%	**39**

Erfolg,

Sicherheit,

Erneuerung

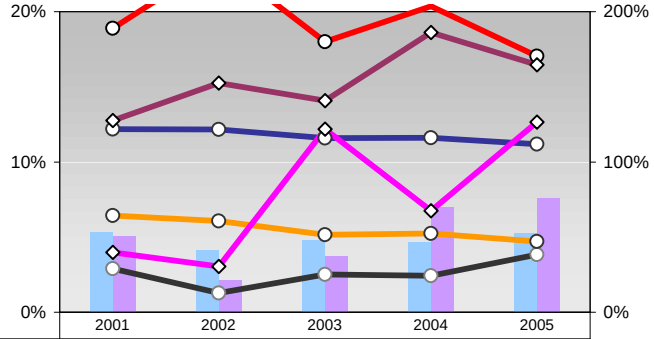

	2001	2002	2003	2004	2005
Nettoverzinsung	5,3%	4,1%	4,8%	4,7%	5,2%
Sicherheit	5,0%	2,1%	3,7%	7,0%	7,6%
RfB-Zuführung	2,9%	1,3%	2,5%	2,4%	3,8%
Bedeutung KA-Ergb	122%	122%	116%	116%	112%
RV/EV-Leistung	64%	61%	51%	52%	47%
Neu: Anzahl	189%	234%	180%	204%	170%
Neu: lfd. Beitrag	128%	153%	141%	186%	165%
Neu: EB/lfd.B	39,9%	30,5%	121,8%	67,5%	126,6%

Storno,

Risikoeintritte,

Vertragsabläufe,

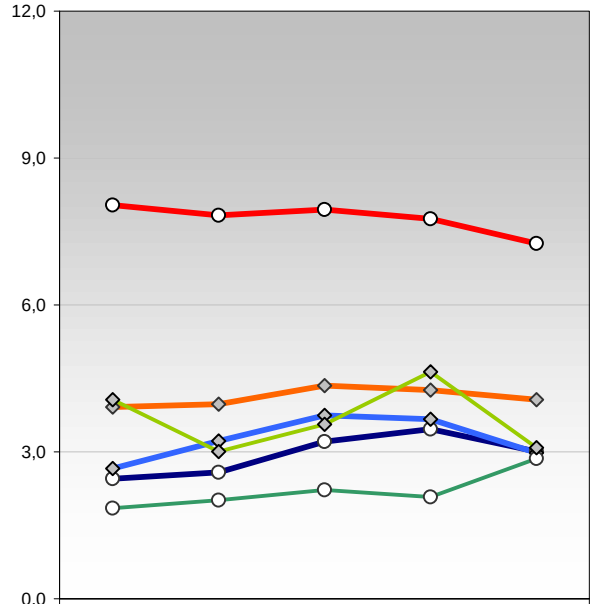

	2001	2002	2003	2004	2005
Storno, Anzahl %	2,4	2,6	3,2	3,5	3,0
Storno, lfd. Beitrag %	2,7	3,2	3,7	3,7	3,0
Tod, BU: Anzahl %o	8,0	7,8	7,9	7,8	7,3
Tod, BU: lfd. Beitrag %o	3,9	4,0	4,4	4,3	4,1
Ablauf, Anzahl %o	1,8	2,0	2,2	2,1	2,9
Ablauf, lfd. Beitrag %o	4,1	3,0	3,6	4,6	3,1

Bestandsabgang, Anzahl in %

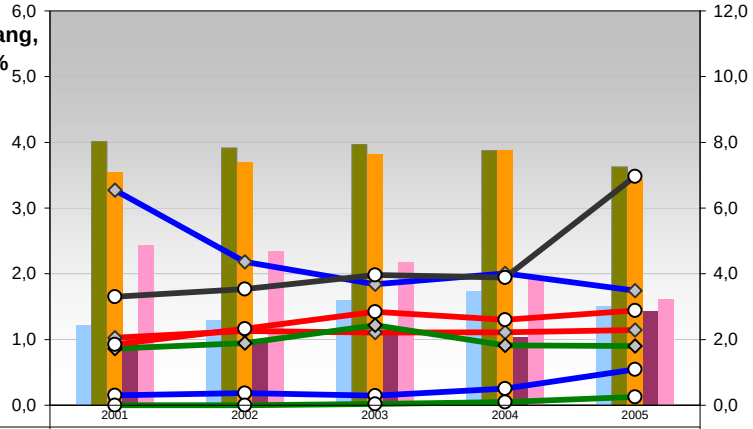

	2001	2002	2003	2004	2005
Storno, gesamt %	2,4	2,6	3,2	3,5	3,0
Tod, BU: gesamt %o	8,0	7,8	7,9	7,8	7,3
Tod, BU: Kollektiv %o	7,1	7,4	7,7	7,7	6,9
Ablauf, gesamt %o	1,8	2,0	2,2	2,1	2,9
Ablauf, Kollektiv %o	4,9	4,7	4,4	3,9	3,2
Tod, BU: Risiko %o	1,0	1,1	1,1	1,1	1,1
Tod, BU: Renten %o	3,3	2,2	1,8	2,0	1,7
Tod, BU: Sonstige %o	0,9	0,9	1,2	0,9	0,9
Ablauf, KLV %o	1,6	1,8	2,0	1,9	3,5
Ablauf, Renten %o	0,2	0,2	0,1	0,3	0,5
Ablauf, Sonstige %o	0,0	0,0	0,0	0,0	0,1
Tod, BU: KLV %o	12,6	13,1	14,1	14,1	13,6
Ablauf, Risiko %o	1,9	2,3	2,8	2,6	2,9

Marktanteile, Anzahl

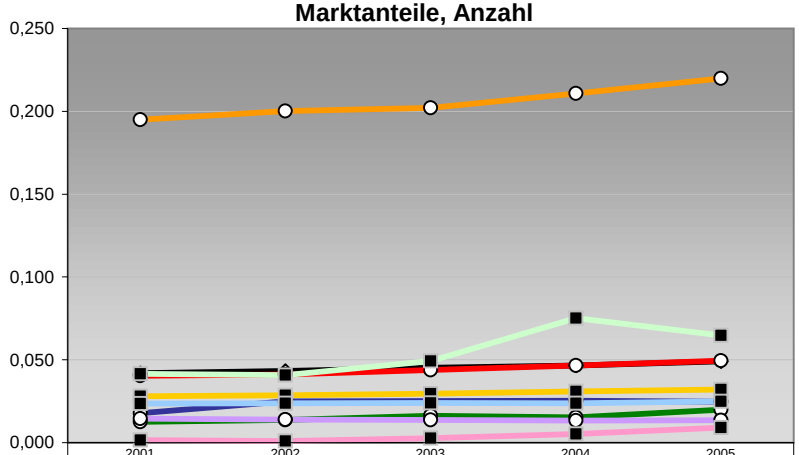

	2001	2002	2003	2004	2005
Anzahl	0,042	0,043	0,045	0,047	0,049
KLV	0,040	0,041	0,044	0,047	0,050
Risiko	0,195	0,200	0,202	0,211	0,220
Renten	0,018	0,025	0,025	0,025	0,025
Sonstige	0,012	0,014	0,016	0,015	0,020
Kollektiv	0,014	0,014	0,014	0,013	0,013
Unfall_Z	0,028	0,029	0,030	0,031	0,032
BUZ	0,024	0,024	0,024	0,024	0,025
Risiko_Z	0,042	0,041	0,049	0,075	0,065
Sonstige_Z	0,001	0,001	0,003	0,005	0,009

Bestandsabgang, lfd. Beitrag in %

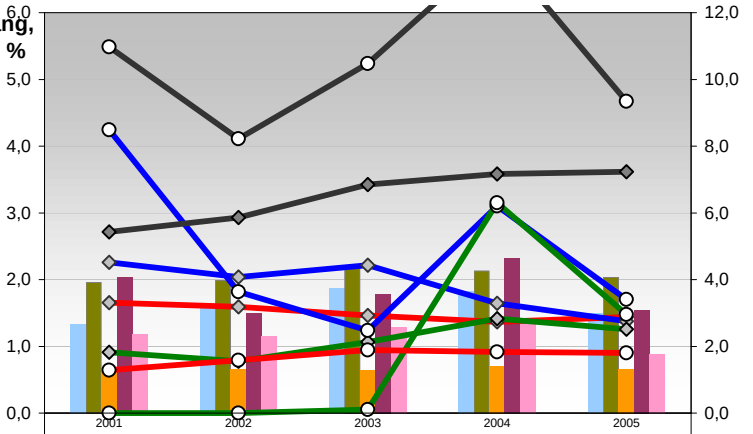

	2001	2002	2003	2004	2005
Storno, gesamt %	2,7	3,2	3,7	3,7	3,0
Tod, BU: gesamt %o	3,9	4,0	4,4	4,3	4,1
Tod, BU: Kollektiv %o	1,4	1,3	1,3	1,4	1,3
Ablauf, gesamt %o	4,1	3,0	3,6	4,6	3,1
Ablauf, Kollektiv %o	2,4	2,3	2,6	2,8	1,8
Tod, BU: Risiko %o	1,7	1,6	1,5	1,4	1,4
Tod, BU: Renten %o	2,3	2,0	2,2	1,6	1,4
Tod, BU: Sonstige %o	0,9	0,8	1,1	1,4	1,3
Ablauf, KLV %o	5,5	4,1	5,2	7,0	4,7
Ablauf, Renten %o	4,2	1,8	1,2	3,1	1,7
Ablauf, Sonstige %o	0,0	0,0	0,1	3,2	1,5
Tod, BU: KLV %o	5,4	5,9	6,9	7,2	7,2
Ablauf, Risiko %o	1,3	1,6	1,9	1,8	1,8

Marktanteile, Summe

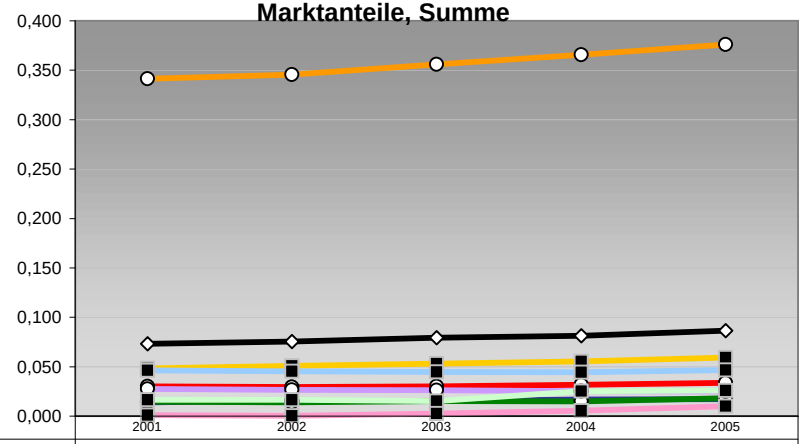

	2001	2002	2003	2004	2005
Summe	0,073	0,075	0,079	0,081	0,086
KLV	0,030	0,030	0,030	0,032	0,034
Risiko	0,341	0,346	0,356	0,366	0,376
Renten	0,014	0,015	0,015	0,017	0,017
Sonstige	0,015	0,014	0,015	0,015	0,018
Kollektiv	0,027	0,027	0,026	0,025	0,025
Unfall_Z	0,048	0,051	0,053	0,056	0,059
BUZ	0,046	0,045	0,045	0,044	0,047
Risiko_Z	0,016	0,017	0,015	0,025	0,026
Sonstige_Z	0,001	0,000	0,002	0,006	0,010